

# ローコード開発コミュニティ・チャット(LCD Kagoya Chat)利用開始手順

2024.3.28版

ローコード開発コミュニティ・チャットは「カゴヤ・ジャパン」社の「カゴヤ・チャット」を利用して運営しています。  
なお、「カゴヤ・チャット」は「Rocket Chat」というオープンソースソフトウェアを利用しています。  
URLは <https://kct806131.kagoyachat.com/> です

## 【チャット利用開始手順】


- 1 登録ユーザのメールアドレスに、以下の案内メールがinfo@x-rad.jp、または、kir383276@kagoya.net から届きます



- 2 メールに記載の「ログイン」ボタン(またはURL <https://kct806131.kagoyachat.com/>)でログイン画面を開いてください  
以下のログイン画面が表示されます。



- 3 画面のパスワード入力欄下の「パスワードをお忘れですか？」を開いてください。  
アカウントは初期パスワード設定の状態となっているため、自身のパスワードを設定するため、パスワード再設定を行う必要があります。



# Welcome to ローコード 開発コミュニティ workspace

Powered by [Rocket.Chat](#)

## パスワードをリセットする


メール

[Send instructions](#)[Back to Login](#)

By proceeding you are agreeing to our [Terms of Service](#), [Privacy Policy](#) and [Legal Notice](#).

[Switch to en](#)

- 4 案内メールが届いたメールアドレスを入力して、「Send instructions」を押下してください。  
以下の画面が表示される



# Welcome to ローコード 開発コミュニティ workspace

Powered by [Rocket.Chat](#)

## パスワードをリセットする

メール

☒ このメールが登録されている場合は、パスワードをリセットする方法が記載されています。メールがすぐに届かない場合は、再試行してください。

[Send instructions](#)[Back to Login](#)

By proceeding you are agreeing to our [Terms of Service](#), [Privacy Policy](#) and [Legal Notice](#).

[Switch to en](#)

- 5 以下のパスワード・リセットメールが届きます。



**ローコード開発コミュニティ - パスワードの復元**  
[ローコード開発コミュニティ](#) [info@x-rad.jp](mailto:info@x-rad.jp)  
To:



## パスワードをお忘れですか？

新たな挑戦をしてみよう！

[リセット](#)

パスワードリセットを依頼しなかった場合は、このメールを無視できます。

[Blog](#) | [Github](#) | [Facebook](#) | [Instagram](#)

© Rocket.Chat Technologies Corp.

Made with  in BR CA DE IN GB US

- 6 「リセット」ボタンを押下してください。  
ボタンを押すと以下のパスワード・リセット画面が表示されます。



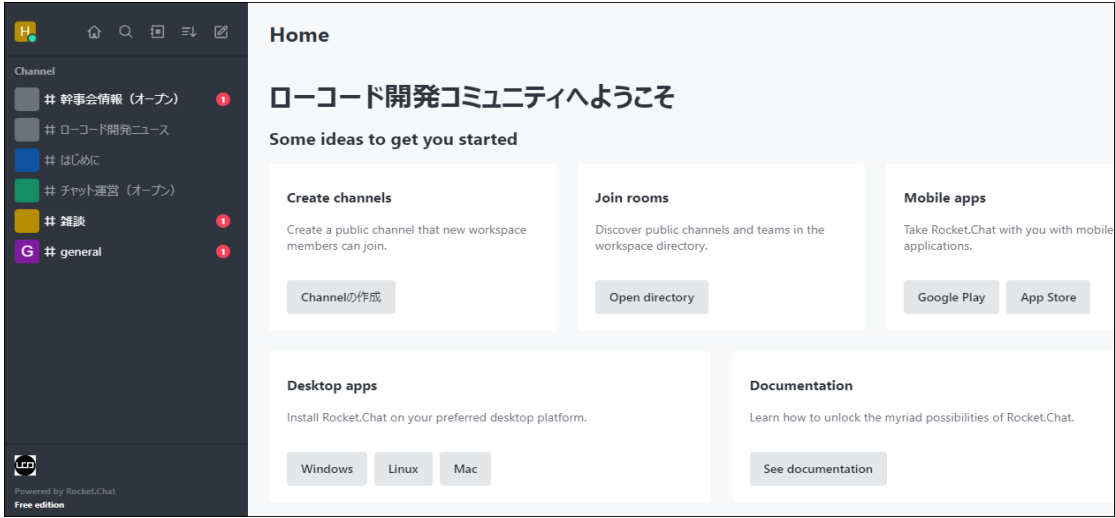
- 7 以下のパスワード・ポリシーに従って、パスワードを入力し、リセットを押下してください。  
1文字以上の小文字、1文字以上の大文字、1文字以上の数字を入れた 7文字以上のパスワード  
なお、3個以上の同じ文字の繰り返しを含めることはできません

- 8 パスワードリセット(再設定)に成功すると、ログインに成功したトップページが表示されます

すべてのユーザが利用できるチャンネルが表示されます。

# general	全会員が参加する共通のチャンネルです。 ローコード開発コミュニティの汎用のチャンネルです。
# 雑談	チャットの操作方法の確認のための試し書きや、雑談ネタなど、何を書き込んでもよいチャンネルです。
# はじめに	利用ガイド、操作マニュアルなど ローコード開発コミュニティ関連のシステム情報の掲載チャンネルです。
# ローコード開発ニュース	メディアで流れているローコード開発に関するニュース記事を紹介するチャンネルです。
# 幹事会情報(オープン)	幹事会からの公開情報やお知らせや、幹事会への質問を掲載するチャンネルです。
# チャット運営(オープン)	チャットのシステム管理者からのお知らせや、管理者への質問を掲載するチャンネルです。

など 今後、さらにイベント用のチャンネル等を増やして、会員間のコミュニケーション活性化の運営を行っていきます。



- 9 ローコード開発コミュニティ・チャット(LCD KagoyaChat)の画面操作方法是 基本的に Slackと同様です。

以下にLCD KagoyaChatと同じ「Rocket Chat」の操作方法のマニュアルがあります。  
[https://www.designet.co.jp/ossinfo/rocket.chat/rocket.chat\\_usermanual/](https://www.designet.co.jp/ossinfo/rocket.chat/rocket.chat_usermanual/)

デスクトップ、モバイル端末用のアプリもあります  
<https://www.rocket.chat/install>

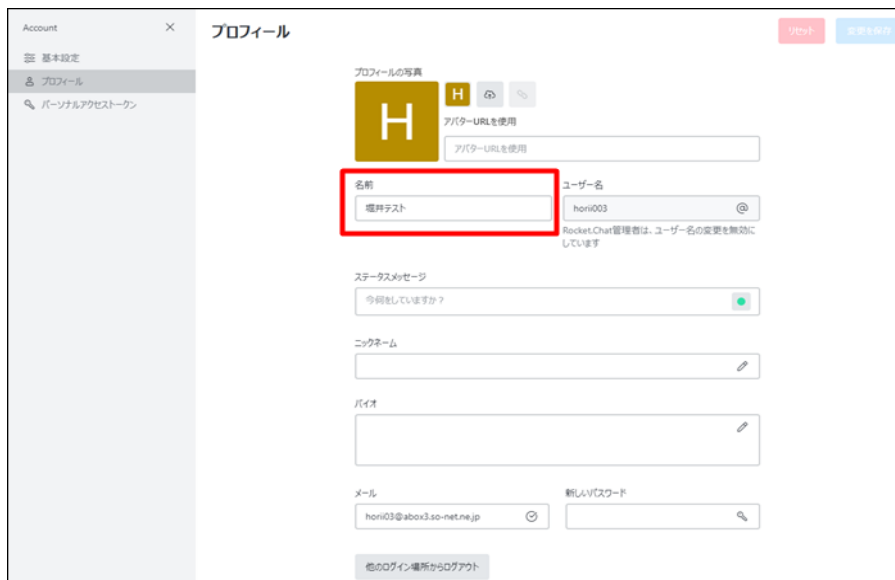
操作方法など、分からない場合は info@x-rad.jp、または、チャットにログインできている場合は「チャット運営(オープン)」チャンネルへ質問を投げてください。

- 10 ローコード開発コミュニティ・チャット(LCD KagoyaChat)の利用ガイドを「はじめに」チャンネルに添付しています。  
本チャットの運営ポリシーを記載しています。利用開始時にご一読ください。  
<https://kct806131.kagoyachat.com/channel/HAJIMENI>

- 11 チャットに表示される名前やユーザ名は、プロフィール欄で変更できます。  
マイアカウント>プロフィール



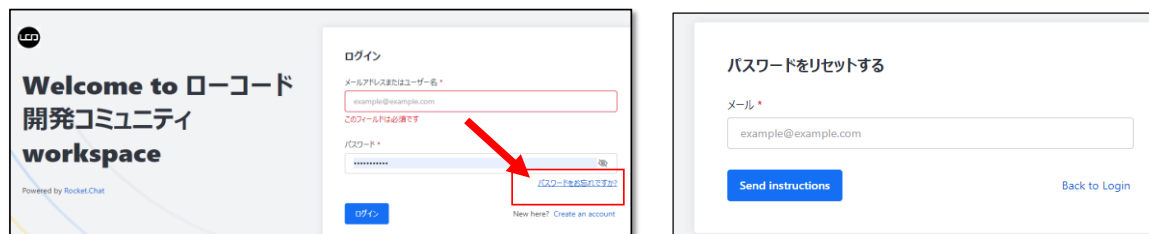
名前、アイコン、メールアドレス等を変更できます。



■パスワード変更について（2024/3/28時点）

パスワードは 2024/3/28現在、モバイルアプリのプロフィール画面から変更可能ですが、Web画面からは変更できません。

Web画面からパスワードを変更する場合、ログイン画面の「パスワードをお忘れですか？」からパスワード再設定を行ってください。



以下のメールが登録メールアドレス宛に届きます。



「リセット」をクリックすると以下の画面が表示されます。

